



TUTORIAL

ATUALIZAÇÃO DE DADOS CADASTRAIS



#comofazer
MEI 

Última atualização:
12/04/2022

SEBRAE

Você sabia
que o Sebrae é um
agente de capacitação
e de promoção do
desenvolvimento,
criado para dar apoio
aos pequenos negócios
de todo o país?

Além disso, direcionamos
nossas ações para ampliação
do atendimento, formalização e
sustentabilidade dos
empreendedores, aplicação da
Lei Geral e desenvolvimento de
políticas públicas, inovação,
entre outras frentes.



O Sebrae tira todas suas dúvidas durante toda a formalização, mas não interfere em processos específicos de outros órgãos.

O processo de formalização do MEI é realizado pelo site do Governo Federal:

gov.br/mei

No caso de problemas relativos à
FORMALIZAÇÃO DO MEI
entre em contato com a Ouvidoria:

<https://bit.ly/BRFala>

Para tratar de assuntos relacionados a:

- Pagamento de contribuição mensal (DAS)
- Declaração Anual de Faturamento (DASN-SIMEI)
- Desenquadramento
- Consulta de optantes do SIMEI
- Parcelamento
- Débito Automático

<https://bit.ly/FaleComoSimples>

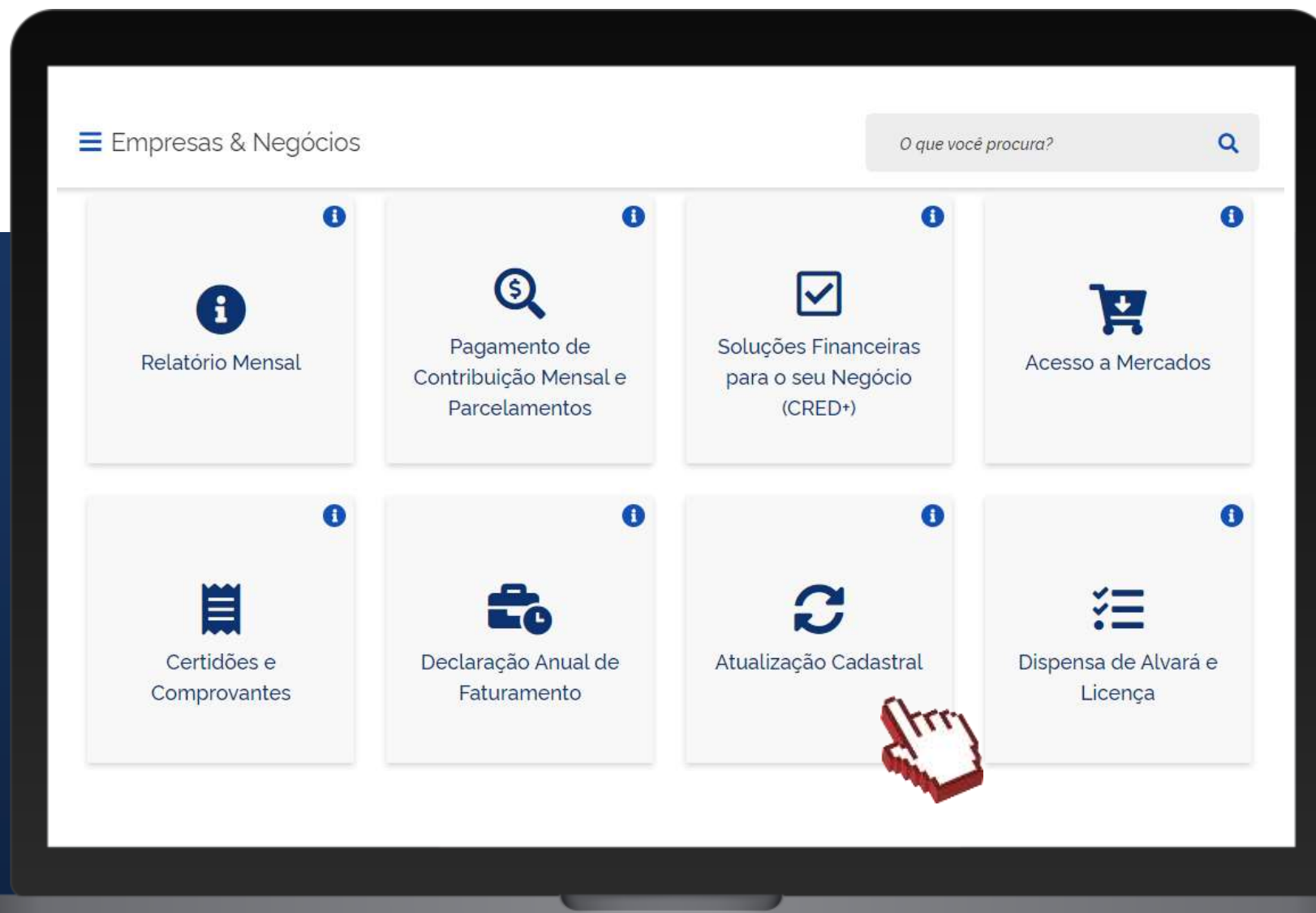


Acesse o site: gov.br/mei

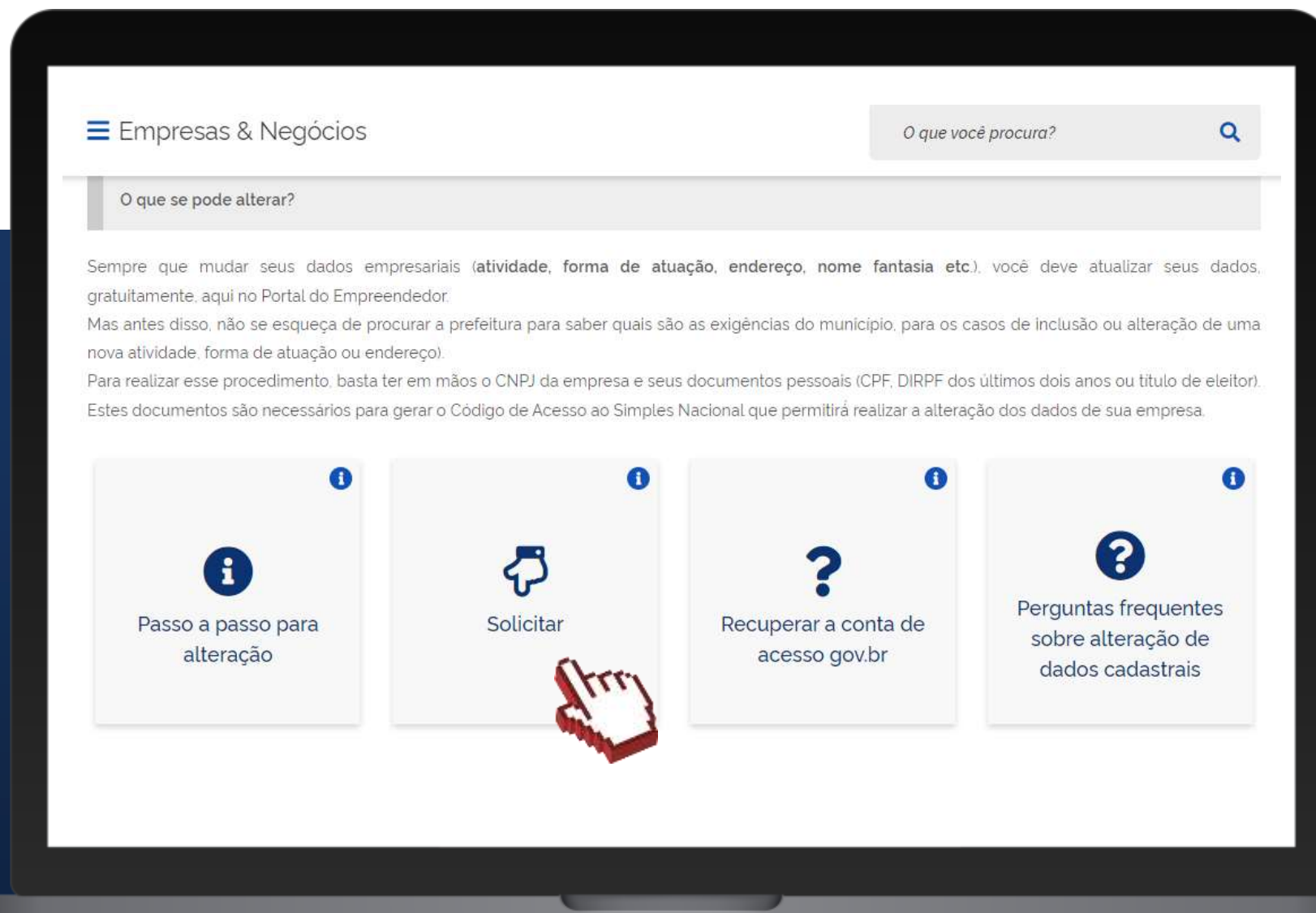
Clique em “Já sou MEI”



Desça a barra de rolagem do navegador, e em seguida clique em:
“Atualização Cadastral”.



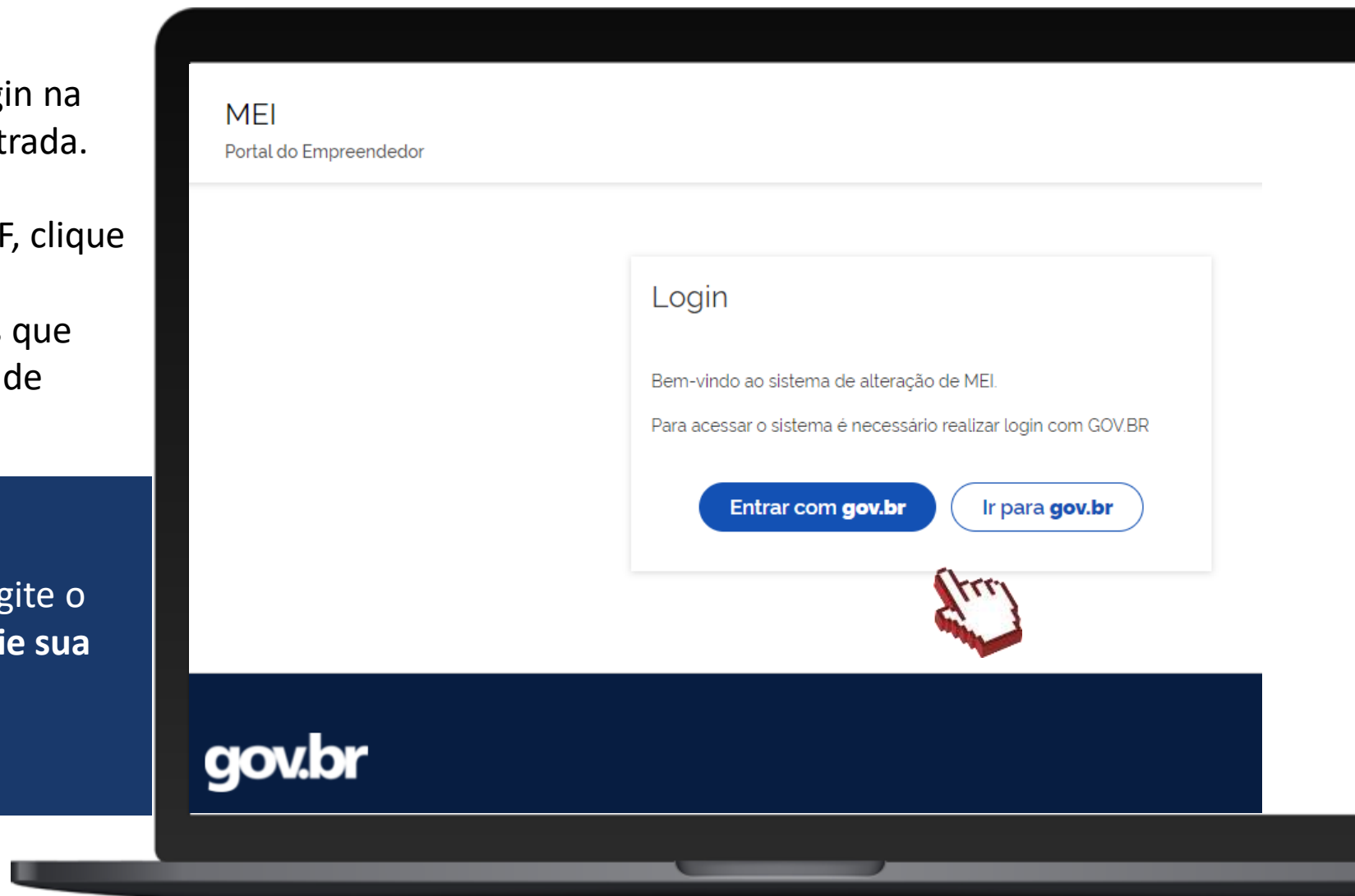
Clique em: “**Solicitar**”.



Clique em “Entrar com gov.br” e realize o login na plataforma utilizando seu CPF e senha cadastrada.

Caso não lembre da sua senha, digite seu CPF, clique em “**Continuar**”. Na tela seguinte, clique em “**Esqueci minha Senha**” e siga as orientações que aparecerão na tela para recuperar sua conta de acesso.

Se ainda não tem cadastro da conta gov.br, digite o seu CPF, clique em continuar e depois em “**Crie sua conta gov.br**”.



A conta de cadastro no gov.br é um meio de acesso digital aos serviços públicos digitais e possui três níveis:

- Nível Básico - Bronze
- Nível Verificado - Prata
- Nível Comprovado - Ouro

O que são os níveis da conta gov.br?

A conta gov.br tem três níveis de segurança e acesso.

BRONZE

- Login único para acessar **serviços digitais menos sensíveis**;
- Acesso parcial às funcionalidades do aplicativo gov.br;
- Conta com nível básico de segurança, com acesso a poucos serviços digitais

PRATA

- Login único para um **grande número de serviços digitais**;
- Acesso completo a todas as funcionalidades do aplicativo gov.br;
- Conta com nível alto de segurança, com acesso a serviços que exigem reconhecimento facial ou acesso a bancos credenciados.

OURO

- Login único para **qualquer serviço digital, sem restrição de acesso**;
- Acesso completo a todas as funcionalidades do aplicativo gov.br;
- Conta com nível máximo de segurança, principalmente para serviços mais sensíveis.

Para saber mais sobre os níveis de segurança, clique aqui:

<https://www.gov.br/governodigital/pt-br/conta-gov-br/saiba-mais-sobre-os-niveis-da-conta-govbr/saiba-mais-sobre-os-niveis-da-conta-govbr>

A alteração do Microempreendedor Individual exige que o cidadão possua selo de confiabilidade Prata ou Ouro no gov.br.

Caso não possua os níveis exigidos, você precisará atualizar seu cadastro no portal gov.br, obtendo selos de confiabilidade cadastral adicionais.



Após realizar o login com a conta gov.br, você deverá autorizar o uso de dados pessoais.

Autorização de uso de dados pessoais

Serviço: Confiabilidades Gov.br

Este serviço precisa utilizar as seguintes informações pessoais do seu cadastro:

- Identidade gov.br
- Nome e foto
- Adquirir confiabilidade de cadastro básico
- Adquirir confiabilidade de certificado digital
- Adquirir confiabilidade através de questionário on-line da Previdência
- Adquirir confiabilidade de servidor público
- Confiabilidades de sua conta
- Adquirir confiabilidade através de validação facial
- Adquirir confiabilidade através de Internet Banking do Banco do Brasil
- Adquirir confiabilidade através de balcão do TSE
- Adquirir confiabilidade através de Internet Banking do Banrisul
- Adquirir confiabilidade através do Bradesco
- Adquirir confiabilidade através da Caixa Econômica
- Adquirir confiabilidade através do Banco de Brasília
- Adquirir confiabilidade através do Sicoob
- Adquirir confiabilidade através do Santander

A partir da sua aprovação, a aplicação acima mencionada e a plataforma gov.br utilizarão as informações listadas acima, respeitando [os termos de uso e a política de privacidade](#).

Negar

Autorizar



Nessa mesma tela você poderá realizar as alterações desejadas.
Obs.: os dados em fundo cinza, não podem ser editados.

MEI
Portal do Empreendedor

> Empreendedor > Serviços para MEI > Atualização Cadastral > Alterar Cadastro do MEI

CNPJ

CPF

Data de Nascimento

Nome Empresarial

Nome do Empresário

Nacionalidade

BRASILEIRA

Sexo

FEMININO

Nome da Mãe

Identificação

* N° da Identidade

* Órgão Emissor

DETRAN

* UF Emissor

RJ

* Telefone para Contato

21

- **Para alterar o regime de tributação:** selecione uma das opções: Geral ou Transportador Autônomo de Cargas.
- **Para alterar uma atividade no CNPJ:** selecione na primeira coluna a atividade desejada. Em seguida, clique em **“Inserir”**.
- **Para remover uma atividade no CNPJ:** selecione na segunda coluna a atividade desejada. Em seguida, clique em **“Remover”**.

Atividades

* Regime de Tributação

☒ Geral ☐ Transportador Autônomo de Cargas (MEI Caminhoneiro)

* Ocupação Principal

Comerciante independente de bebidas

Ocupações Secundárias (máximo 15)

Abatedor(a) de aves com comercialização do produto, independente
Acabador(a) de calçados independente
Açougueiro(a) independente
Adestrador(a) de animais independente
Adestrador(a) de cães de guarda independente
Agente de correio franqueado e permissionário independente
Agente de viagens independente
Agente funerário independente
Agente matrimonial independente
Alfaiate independente
Amolador(a) de artigos de cutelaria independente
Animador(a) de festas independente

Inserir >
< Remover
<< Remover tudo

Proprietário(a) de bar e congêneres, com entretenimento, independe

Código CNAE Principal

4723-7/00

Descrição CNAE Principal

Comércio varejista de bebidas

CNAE Secundário

Código	Descrição
--------	-----------

Altere o endereço comercial.

Para inclusão de complemento, clique sobre o botão em destaque.

*** Descrição do Objeto**

Fabricação de produtos para infusão como chá, mate e outras ervas - Fabricante de produtos para infusão independente; Comércio varejista de produtos naturais - Comerciante independente de produtos naturais

*** Forma de Atuação**

☐ Estabelecimento fixo
☐ Internet
☐ Em local fixo fora da loja
☐ Correio
☐ Porta a porta, postos móveis ou por ambulantes
☐ Televenda
☐ Máquinas automáticas


Endereço Comercial

*** CEP**

Caso não saiba o CEP, clique aqui. [LIMPAR CAMPOS](#)

*** Tipo de Logradouro** *** Logradouro** *** Número**

Complemento



*** Bairro/Distrito**

*** Município** *** UF**

Ponto de Referência

Complemento

Tipo Complemento **Complemento**

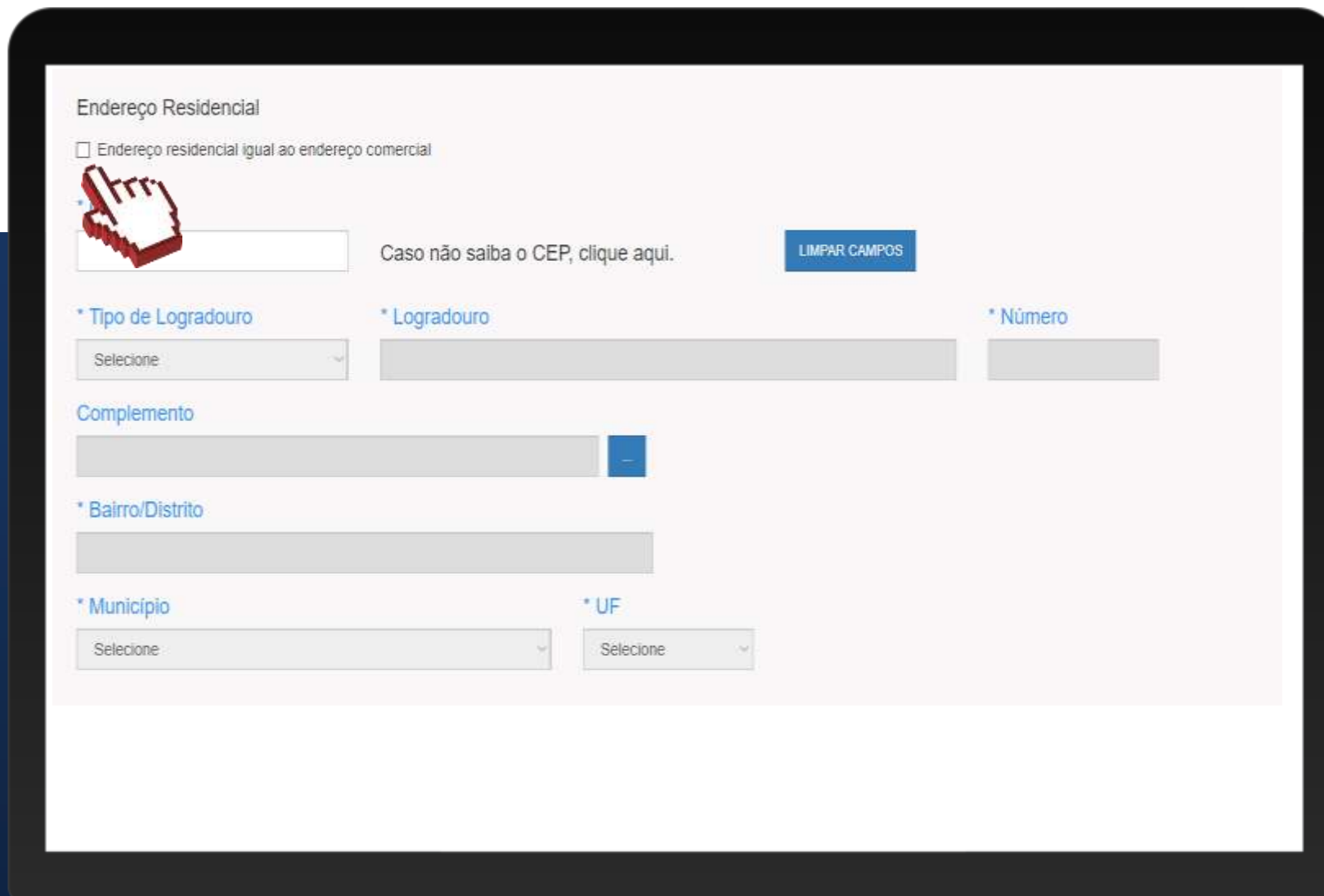
Tipo Complemento **Complemento**

Tipo Complemento **Complemento**

Tipo Complemento **Complemento**

[FECHAR](#) [OK](#)

Caso o endereço residencial seja o mesmo do comercial, clique em **“Endereço residencial igual ao comercial”**.



Endereço Residencial

☐ Endereço residencial igual ao endereço comercial

* CEP

Caso não saiba o CEP, clique aqui. LIMPAR CAMPOS

* Tipo de Logradouro

Selecione

* Logradouro

* Número

Complemento

* Bairro/Distrito

* Município

Selecione

* UF

Selecione

Após realizar as alterações, selecione as três opções de declarações que o sistema disponibiliza, e selecione também as três opções do Termo de Ciência e Responsabilidade. Só será possível realizar a alteração, após concordar com as declarações e com as opções do termo. Em seguida, clique em **“Continuar”**.

The screenshot shows a web form with two main sections. The first section, titled 'Declarações', contains three sub-sections, each with a checkbox: 'Declaração de Desimpedimento', 'Declaração de opção pelo Simples Nacional', and 'Declaração de Enquadramento como Microempresa(ME)'. The second section, titled 'Termo de Ciência e Responsabilidade com Efeito de Dispensa de Alvará e Licença de Funcionamento:', contains three checkboxes. Red dotted arrows point to each of these six checkboxes. At the bottom, there are two buttons: 'CANCELAR' and 'CONTINUAR'. A red hand cursor icon is positioned over the 'CONTINUAR' button.

Declarações

* Declaração de Desimpedimento:

☒ Declaro, sob as penas da Lei, ser capaz, não estar impedido de exercer atividade empresária e que não possuo outro registro de empresário.

* Declaração de opção pelo Simples Nacional:

☒ Declaro que opto pelo Simples Nacional e pelo SIMEI (arts. 12 e 18-A da Lei Complementar n° 123/06), que não incorro em quaisquer das situações impeditivas a essas opções (arts. 3°, 17, 18-A e 29 da mesma lei).

* Declaração de Enquadramento como Microempresa(ME):

☒ Declaro, sob as penas da Lei, que me enquadro na condição de MICROEMPRESA, nos termos da Lei Complementar n° 123, de 14/12/2006.

Termo de Ciência e Responsabilidade com Efeito de Dispensa de Alvará e Licença de Funcionamento:

☒ * Declaro, sob as penas da lei, que conheço e atendo os requisitos legais exigidos pelo Estado e pela Prefeitura do Município para a dispensa da emissão do Alvará e Licença de Funcionamento, compreendidos os aspectos sanitários, ambientais, tributários, de segurança pública, uso e ocupação do solo, atividades domiciliares e restrições ao uso de espaços públicos.

☒ * Autorizo a realização de inspeção e fiscalização no local de exercício das atividades para fins de verificação da observância dos referidos requisitos.

☒ * Declaro, sob as penas da lei, ter ciência de que o não atendimento dos requisitos legais exigidos pelo Estado e pela Prefeitura do Município poderão acarretar o cancelamento deste Termo de Ciência e Responsabilidade com Efeito de Dispensa de Alvará e Licença de Funcionamento.

Na “**Tela para conferência de dados**”, verifique se as informações do CNPJ estão corretas.

Use a barra de rolagem para conferir todos os dados.

Em seguida, clique em “**Confirmar**”.

Tela para conferência de dados

Dados Editáveis

Nº da Identidade

Órgão Emissor

DETRAN

UF Emissor

RJ

Telefone para Contato

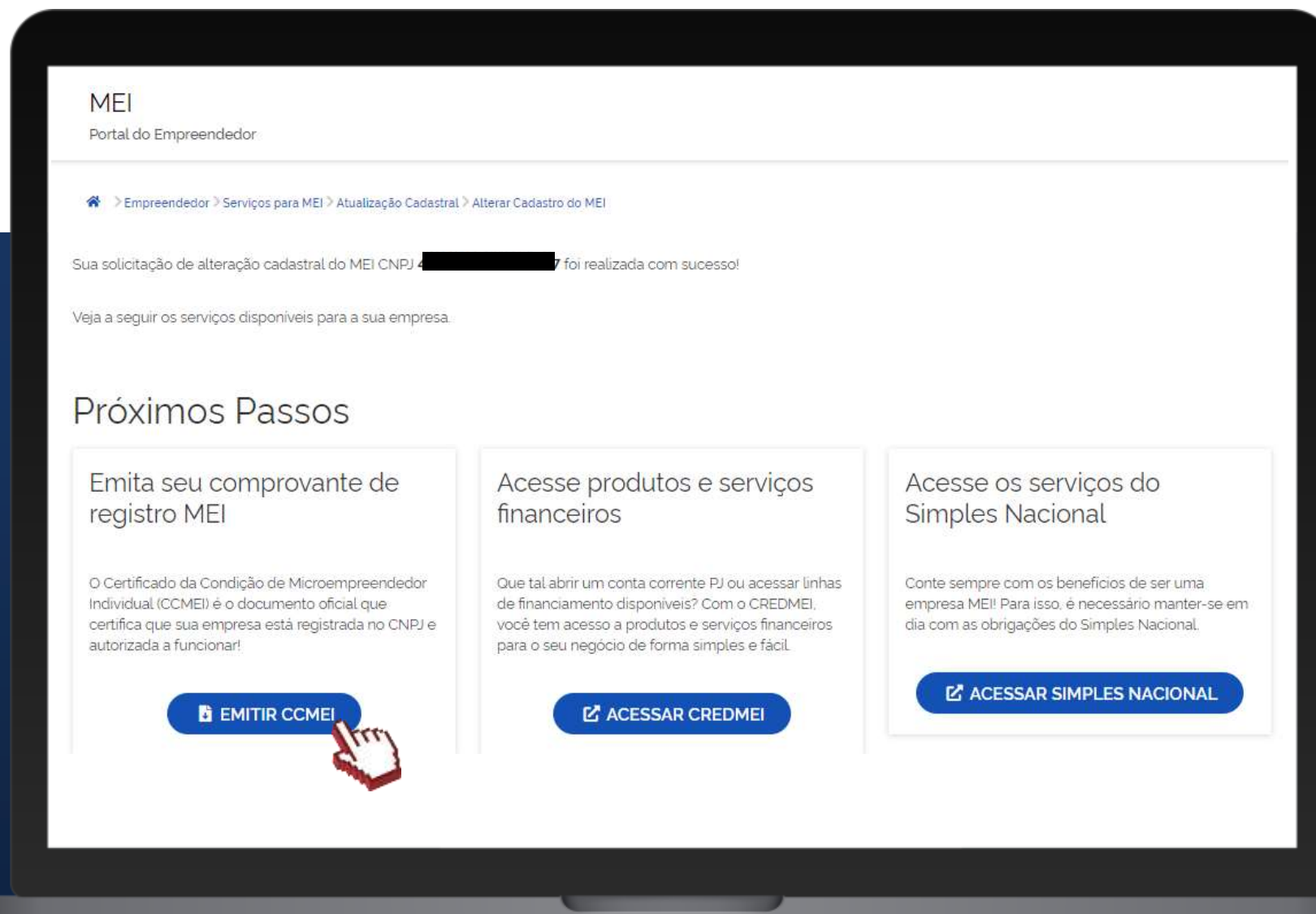
Telefone Celular

Caso os dados estejam corretos clique em *Confirmar*.

Caso haja alguma incorreção, interrompa nesse momento clicando em *Cancelar*.

Cancelar Confirmar

Em seguida, aparecerá a notificação informando que a alteração foi realizada com sucesso. Clique em **“Emitir CCMEI”** para gerar o novo certificado da condição de MEI com as informações atualizadas.





Fale com a gente
pelo Telegram:

- 1 Instale o Telegram
- 2 Busque pelo:
[@Sebrae_RJ](https://t.me/Sebrae_RJ)
- 3 Siga o nosso canal:
t.me/sebraerj

Capacite-se e decole na
gestão da sua empresa!



Faça sua inscrição:
loja.rj.sebrae.com.br

Desenvolvido pela
CENTRAL DE
RELACIONAMENTO
Sebrae Rio



WhatsApp:
(21) 96576-7825



A força do empreendedor brasileiro.



 Siga o nosso canal do Telegram

 (21) 96576-7825 / 0800 570 0800

loja.rj.sebrae.com.br/loja
www.ouvidoria.sebrae.com.br