

TUTORIAL

CONSULTA DA DECLARAÇÃO ANUAL TRANSMITIDA



#comofazer
MEI 

Última atualização:
10/02/2023




Você sabia
que o Sebrae é um
agente de capacitação
e de promoção do
desenvolvimento,
criado para dar apoio
aos pequenos negócios
de todo o país?

Além disso, direcionamos
nossas ações para ampliação
do atendimento, formalização e
sustentabilidade dos
empreendedores, aplicação da
Lei Geral e desenvolvimento de
políticas públicas, inovação,
entre outras frentes.



O Sebrae tira todas suas dúvidas durante toda a formalização, **mas não interfere** em processos específicos de outros órgãos.

O processo de formalização do MEI é realizado pelo **site do Governo Federal:**
gov.br/mei



No caso de problemas relativos à
FORMALIZAÇÃO DO MEI
entre em contato com a
Ouvidoria:

<https://bit.ly/BRFala>



Para tratar de assuntos relacionados a:

- Pagamento de contribuição mensal (DAS)
- Declaração Anual de Faturamento (DASN-SIMEI)
- Desenquadramento
- Consulta de optantes do SIMEI
- Parcelamento
- Débito Automático

<https://bit.ly/FaleComoSimples>



Acesse o site: <http://www8.receita.fazenda.gov.br/simplesnacional/>

Repouse o mouse sobre a opção “**Simei Serviços**”, e em seguida clique em “**Cálculo e Declaração**”.

ATENÇÃO!

Alguns ícones/menus podem mudar de posição, em função de atualizações no site.



Em “Consulta Declaração Transmitida do MEI”, clique sobre a chave do “Código de Acesso”.



The screenshot displays the SIMPLES NACIONAL website interface. At the top, there's a header with the logo and a search bar. Below the header, there are two main service buttons: 'Simples Serviços' and 'Simei Serviços'. The 'Simei Serviços' button is highlighted. On the left side, there's a sidebar with links for 'Legislação', 'Manuais', 'Convênios', 'Estatísticas', 'Perguntas e Respostas', and 'Notícias'. The main content area is titled 'Simei | Cálculo e Declaração' and contains a table of available services. A red hand cursor is pointing to the key icon in the 'Código de Acesso' column for the 'Consulta Declaração Transmitida do MEI' service.

Serviços Disponíveis	Código de Acesso	Certificado Digital
Consulta Declaração Transmitida do MEI		CPF - CNPJ
DASN SIMEI - Declaração Anual para o MEI		
PGMEI - Programa Gerador do DAS para o MEI		
PGMEI - Programa Gerador do DAS para o MEI (versão completa)		CPF - CNPJ

ACESSO POR CÓDIGO DE ACESSO

Digite os dados solicitados: CNPJ, CPF e Código de Acesso (sem pontos e traços).

Digite os caracteres da imagem e clique em **“Continuar”**.

Obs.: Caso você não tenha ou precise alterar o Código de Acesso, clique no link, conforme a figura ao lado.

Para gerar o código de acesso, será preciso informar o número do título de eleitor ou os 10 primeiros números do recibo de entrega do IRPF (Imposto de Renda Pessoa Física). **Caso seja declarante do IRPF, confira na página seguinte, como obter o recibo.**

The screenshot shows the 'SIMPLES NACIONAL' website interface. At the top, there's a header with the logo and a search bar. Below the header, there are two main navigation buttons: 'Simples Serviços' and 'Simei Serviços'. The main content area is titled 'Simple Nacional' and contains a form for logging in via 'Código de Acesso'. The form includes input fields for 'Número do CNPJ', 'Número do CPF do Responsável', and 'Código de Acesso'. To the right of these fields is a CAPTCHA image with the text 'KELDOE' and a speaker icon. Below the CAPTCHA, there's a link to 'gerar outra imagem'. At the bottom of the form, there are two buttons: 'Retornar' and 'Continuar'. A red hand cursor is pointing at the 'Continuar' button. On the left side of the page, there's a sidebar with links for 'Legislação', 'Manuais', 'Convênios', 'Estatísticas', 'Perguntas e Respostas', 'Notícias', and 'Agenda'.

SIMPLES NACIONAL

Busca

Inicio Voltar A+ A-

Simples Serviços

Simei Serviços

Simple Nacional

Para utilizar os serviços disponíveis via Código de Acesso, informe os dados abaixo:

Número do CNPJ:

Número do CPF do Responsável:

Código de Acesso:

Digite os caracteres da imagem abaixo.

Se os caracteres da imagem estiverem ilegíveis, [gerar outra imagem](#).

Retornar **Continuar**

■ Caso você não tenha Código de Acesso ou precise alterá-lo, [Clique aqui](#)

Legislação

Manuais

Convênios

Estatísticas

Perguntas e Respostas

Notícias

Agenda

COMO OBTER O RECIBO DO IRPF

Acesse o Portal e-CAC: <https://cav.receita.fazenda.gov.br>

Clique em “**Entrar com Gov.br**” e entre com o seu CPF e senha. Caso não possua cadastro no Gov.br, será necessário criá-lo.

Em “**Serviços em Destaque**”(lado esquerdo da tela), clique em “**Meu Imposto de Renda (Extrato da DIRPF)**”.




Em “**Documentos**”, clique em “**Cópia do Recibo de Entrega**”. Em seguida, clique sobre o ano desejado.

O download do documento será feito automaticamente.

É possível visualizar e imprimir os seguintes documentos: Recibo da Declaração, Notificação da Multa e o DARF (boleto da multa por atraso na entrega da declaração).

Para visualizar ou imprimir o documento desejado, basta clicar no ícone da “**impressora**” relacionado ao ano-calendário desejado.



Ano-Calendário	Tipo de Declaração	Número da Declaração	Data e hora da Transmissão	Recibo da Declaração	Excesso de Receita	Pagar on-line	Notificação	DARF	Pagar on-line
2016	Original	263651512016001	13/02/2017 02:07:22		-	-	-	-	-
2017	Original	263651512017001	02/07/2018 14:41:01		-	-			
2018	Original	263651512018001	10/01/2019 19:24:34		-	-	-	-	-
2019	Original	263651512019001	12/04/2020 19:05:06		-	-	-	-	-
2020	Original	263651512020001	09/01/2021 15:20:19		-	-	-	-	-

Informações Importantes:

1. A opção "Imprimir DAS/DARF" gera um documento em formato PDF para pagamento na rede bancária credenciada;
2. A opção "Pagar Online" gera um documento para realização do pagamento por meio de débito em conta-corrente. No momento, este pagamento está disponível apenas para usuários do Banco do Brasil, com acesso ao Internet Banking;
3. Os documentos gerados em cada opção possuem numerações diferentes. Caso escolha a opção "Pagar Online", ao final da transação, após receber a confirmação do banco de que a transação foi efetuada, o usuário poderá imprimir o comprovante do pagamento. Caso queira imprimi-lo posteriormente, deverá acessar o Portal e-CAC, no site da Receita Federal do Brasil, utilizando certificado digital ou código de acesso do referido Portal, selecionar a aba "Pagamentos e Parcelamentos" e, então, o serviço "Consulta de Comprovante de Pagamento - DARF, DAS e DJE".

No caso de **problemas ou dúvidas** relativas à Consulta de Declaração Anual Transmitida do MEI, entre em contato com o Fale Conosco do Simples Nacional:

<https://bit.ly/FaleComoSimples>





Fale com a gente
pelo Telegram:

- 1 Instale o Telegram
- 2 Busque pelo:
@Sebrae_RJ
- 3 Siga o nosso canal:
t.me/sebraerj

Desenvolvido pela
CENTRAL DE RELACIONAMENTO
Sebrae Rio

Capacite-se e decole na
gestão da sua empresa!



Faça sua inscrição:
loja.rj.sebrae.com.br



WhatsApp:
(21) 96576-7825



A força do empreendedor brasileiro.

     /sebraerj

 Siga o nosso canal do Telegram

 (21) 96576-7825 / 0800 570 0800

loja.rj.sebrae.com.br/loja
www.ouvidoria.sebrae.com.br