

#comofazer
MEI



TUTORIAL

Domicílio Tributário Eletrônico do Simples Nacional e MEI (DTE)

Última atualização:
13/02/2023




▶ Você sabia que o Sebrae é um agente de capacitação e de promoção do desenvolvimento, criado para dar apoio aos pequenos negócios de todo o país?

Além disso, direcionamos nossas ações para ampliação do atendimento, formalização e sustentabilidade dos empreendedores, aplicação da Lei Geral e desenvolvimento de políticas públicas, inovação, entre outras frentes.



O Sebrae tira todas suas dúvidas durante toda a formalização, **mas não interfere** em processos específicos de outros órgãos.

O processo de formalização do MEI é realizado pelo **site do Governo Federal:**
gov.br/mei



No caso de problemas
relativos à
FORMALIZAÇÃO DO MEI
entre em contato com a
Ouvidoria:

<https://bit.ly/BRFala>



Para tratar de assuntos relacionados a:

- Pagamento de contribuição mensal (DAS)
- Declaração Anual de Faturamento (DASN-SIMEI)
- Desenquadramento
- Consulta de optantes do SIMEI
- Parcelamento
- Débito Automático

<https://bit.ly/FaleComoSimples>



DOMICÍLIO TRIBUTÁRIO ELETRÔNICO DO SIMPLES NACIONAL E MEI - DTE

O Microempreendedor Individual deve estar atento periodicamente às comunicações do Simples Nacional. Para isso, é fundamental que o MEI acesse o **Domicílio Tributário Eletrônico do Simples Nacional e MEI - DTE**.

Trata-se de um serviço de **caixa postal eletrônica** onde o empresário recebe intimações, notificações e avisos em geral sobre seu CNPJ.


As comunicações podem estar relacionadas a diversos assuntos, conforme o porte da empresa. Alguns assuntos são: indeferimento de opção pelo Simples Nacional ou pelo Simei, desenquadramento do Simei, exclusão do regime, autuações, decisões, avisos de autorregularização, intimações para esclarecimentos, entre outros.

Essas comunicações podem ser emitidas por qualquer um dos entes federados (União, Estados e Municípios).

Acesse o site do Simples Nacional:

<http://www8.receita.fazenda.gov.br/SimplesNacional>

Clique em “**Simei Serviços**”, depois clique em “**Comunicações**”.



Em “**Domicílio Tributário Eletrônico do Simples Nacional e MEI**”, clique no ícone da chave, na coluna “**Código de Acesso**”.



The screenshot displays the 'SIMPLES NACIONAL' website interface. At the top, there is a header with the logo and a search bar. Below the header, there are two main navigation buttons: 'Simples Serviços' and 'Simei Serviços'. The 'Simei Serviços' button is currently selected. On the left side, there is a sidebar with various links: 'Legislação', 'Manuais', 'Convênios', 'Estatísticas', 'Perguntas e Respostas', 'Notícias', and 'Agenda'. The main content area is titled 'Simei | Comunicações' and contains text about communications and access codes. A table titled 'COMUNICAÇÕES' lists available services, access codes, and digital certificates. The first row shows 'Domicílio Tributário Eletrônico do Simples Nacional e MEI' with a key icon in the 'Código de Acesso' column, which is highlighted by a red hand cursor. Below the table, there are sections for 'Usando Código de Acesso' and 'Usando Certificado Digital', both with links to 'Clique aqui'. An 'Observações' section at the bottom explains the service.

SIMPLES NACIONAL

Busca

Fale com o Simples

Home Início Voltar A+ A-

Simples Serviços

Simei Serviços

Legislação

Manuais

Convênios

Estatísticas

Perguntas e Respostas

Notícias

Agenda

Simei | Comunicações

Comunicações e avisos da RFB, estados e municípios para os contribuintes.

Para os serviços que exigem controle de acesso, o usuário poderá utilizar certificado digital ou código de acesso.

Serviços Disponíveis	Código de Acesso	Certificado Digital
Domicílio Tributário Eletrônico do Simples Nacional e MEI		CPF - CNPJ

Usando Código de Acesso

Caso você não tenha o Código de Acesso ou precise alterá-lo ou se esqueceu, [Clique aqui](#).

Usando Certificado Digital

Estes serviços estão disponíveis no Centro de Atendimento Virtual do sítio da Receita Federal do Brasil, e seu acesso é feito por meio de Certificado Digital. Caso você não disponha de Certificado Digital, veja as orientações no sítio da RFB, em [Certificados Digitais](#).

Observações

O serviço "Domicílio Tributário Eletrônico do Simples Nacional e MEI - DTE" permite ao MEI consultar as comunicações eletrônicas

ACESSO POR CÓDIGO DE ACESSO

Digite os dados solicitados: CNPJ, CPF e Código de Acesso (sem pontos e traços).

Digite os caracteres da imagem e clique em **“Continuar”**.

Obs.: Caso você não tenha ou precise alterar o Código de Acesso, clique no link, conforme a figura ao lado.

Para gerar o código de acesso, será preciso informar o número do título de eleitor ou os 10 primeiros números do recibo de entrega do IRPF

(Imposto de Renda Pessoa Física). Caso seja declarante do IRPF, confira na página seguinte, como obter o recibo.

The screenshot shows the SIMPLES NACIONAL website interface. At the top, there is a logo for SIMPLES NACIONAL and a search bar. Below the logo, there are two main navigation buttons: "Simples Serviços" and "Simei Serviços". On the left side, there is a sidebar menu with links for "Legislação", "Manuais", "Convênios", "Estatísticas", "Perguntas e Respostas", "Notícias", and "Agenda". The main content area is titled "Simple Nacional" and contains a form for login. The form has three input fields: "Número do CNPJ:", "Número do CPF do Responsável:", and "Código de Acesso:". To the right of the "Código de Acesso:" field, there is a CAPTCHA image showing the text "KELDOE" with a hand cursor pointing to it. Below the CAPTCHA, there is a link that says "Se os caracteres da imagem estiverem ilegíveis, gerar outra imagem.". At the bottom of the form, there are two buttons: "Retornar" and "Continuar". A red hand cursor is pointing to the "Continuar" button. At the very bottom, there is a small note: "Caso você não tenha Código de Acesso ou precise alterá-lo, Clique".

COMO OBTER O RECIBO DO IRPF

Acesse o Portal e-CAC: <https://cav.receita.fazenda.gov.br>

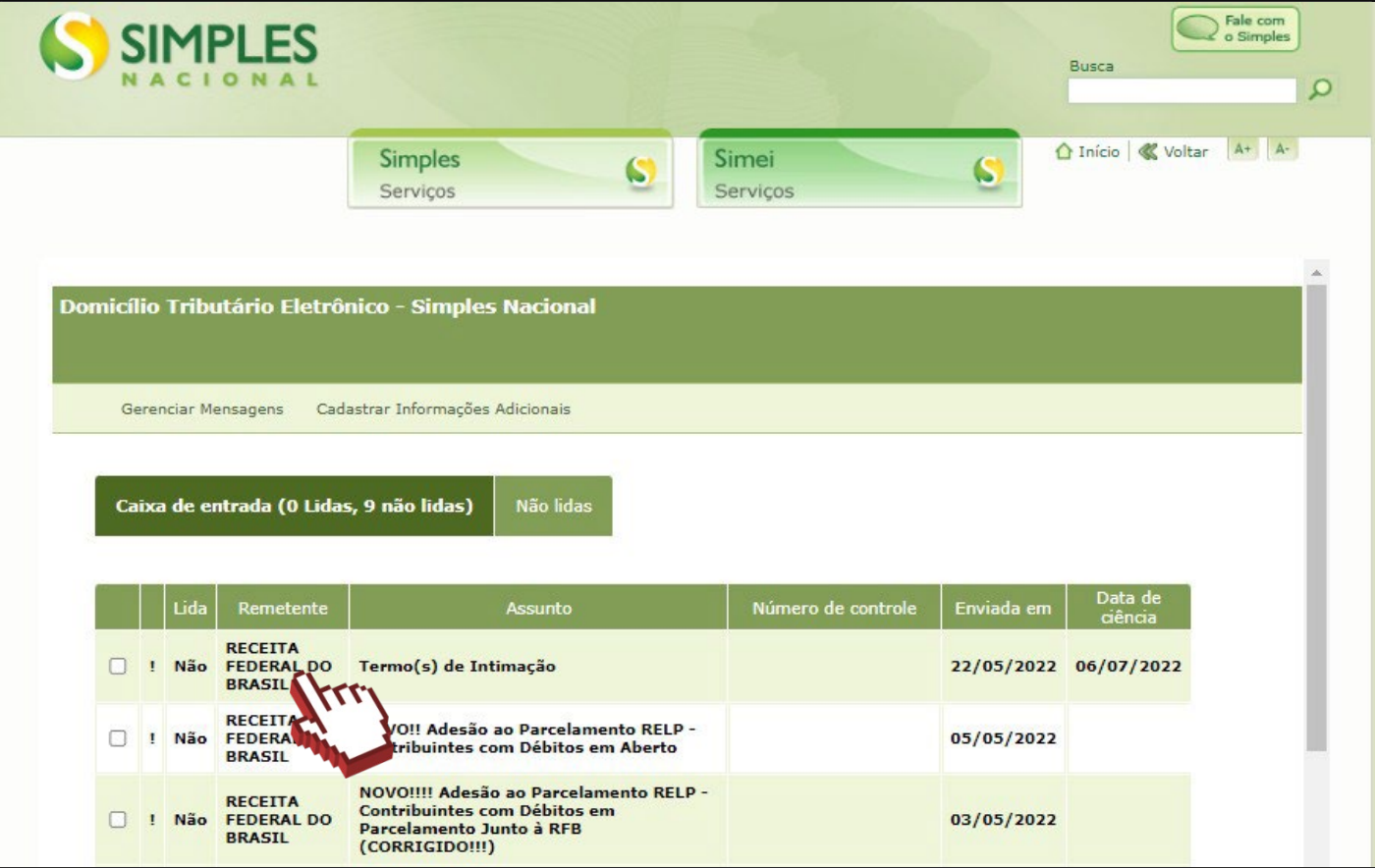
Clique em “**Entrar com Gov.br**” e entre com o seu CPF e senha. Caso não possua cadastro no Gov.br, será necessário criá-lo.

Em “**Serviços em Destaque**” (lado esquerdo da tela), clique em “**Meu Imposto de Renda (Extrato da DIRPF)**”.

Em “**Documentos**”, clique em “**Cópia do Recibo de Entrega**”. Em seguida, clique sobre o ano desejado.

O download do documento será feito automaticamente.

Ao acessar o aplicativo, dentro da opção “**Gerenciar Mensagens**”, serão listadas as mensagens no Domicílio Tributário Eletrônico do contribuinte. As mensagens não lidas são exibidas em **negrito**. Para consultar o conteúdo de cada mensagem, clique sobre a linha da mesma.



SIMPLES NACIONAL

Fale com o Simples

Busca

Simplex Serviços

Simeis Serviços

Início Voltar A+ A-

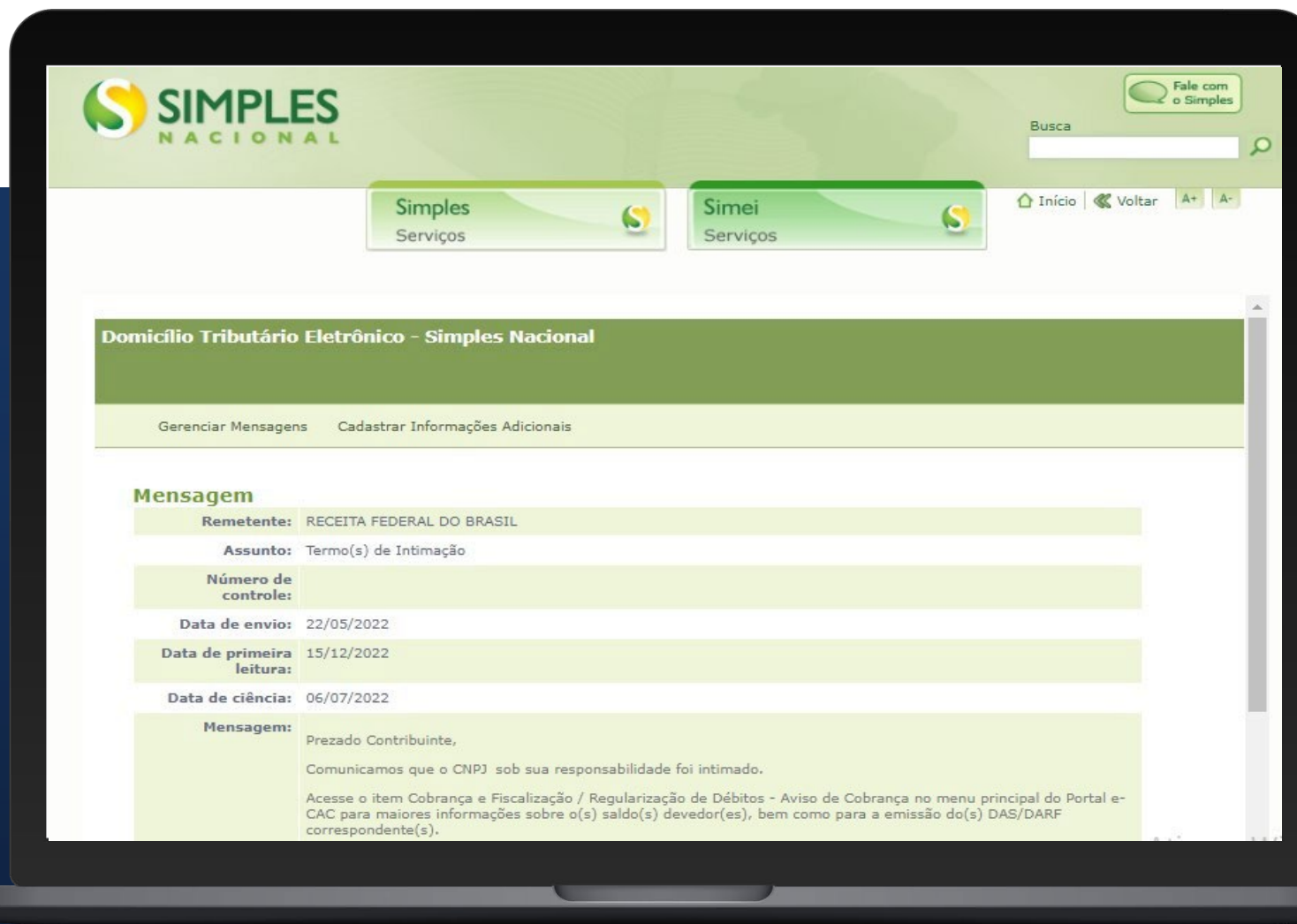
Domicílio Tributário Eletrônico - Simples Nacional

Gerenciar Mensagens Cadastrar Informações Adicionais

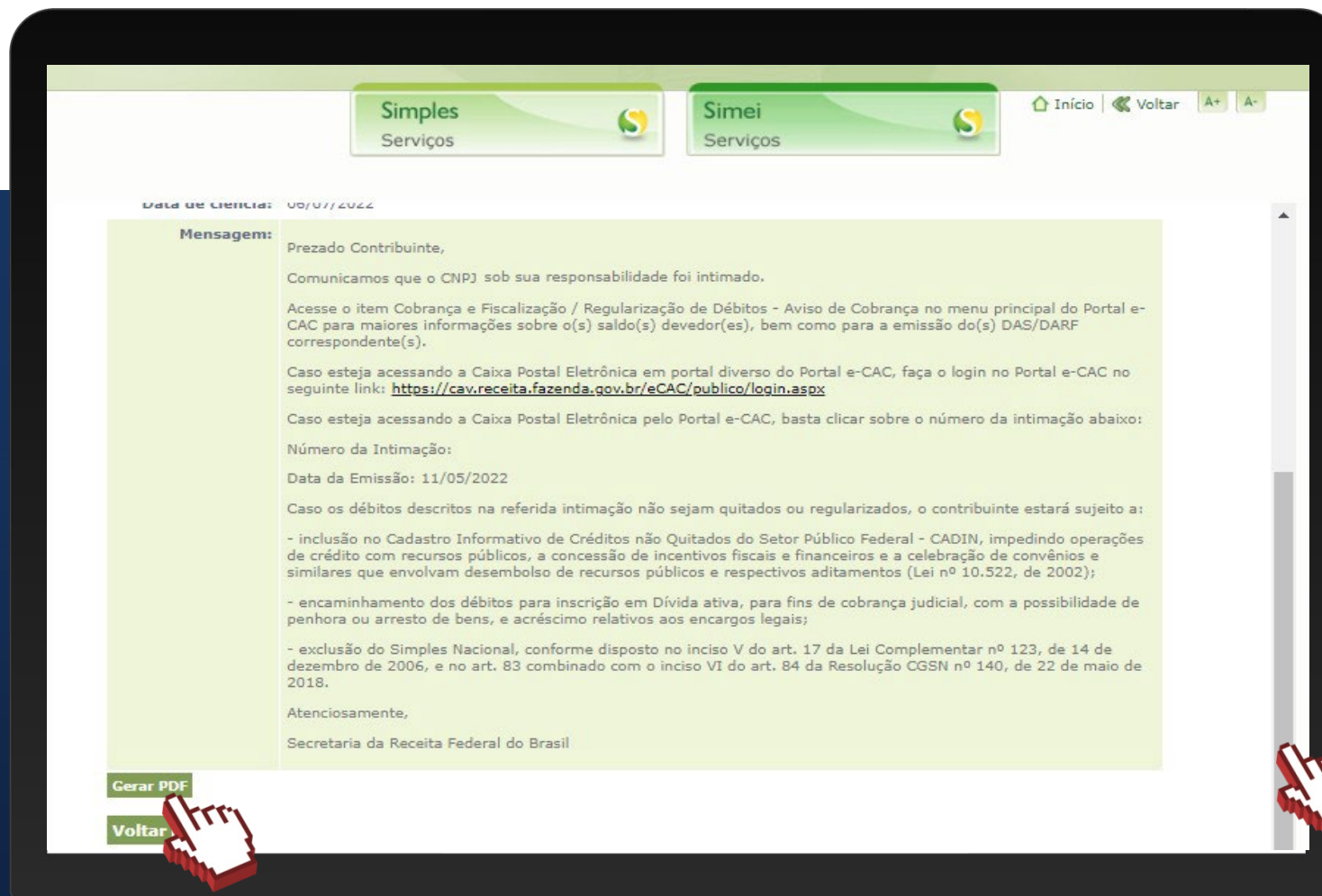
Caixa de entrada (0 Lidas, 9 não lidas) Não lidas

	Lida	Remetente	Assunto	Número de controle	Enviada em	Data de ciência
<input type="checkbox"/>	! Não	RECEITA FEDERAL DO BRASIL	Termo(s) de Intimação		22/05/2022	06/07/2022
<input type="checkbox"/>	! Não	RECEITA FEDERAL DO BRASIL	NOVO!! Adesão ao Parcelamento RERP - Contribuintes com Débitos em Aberto		05/05/2022	
<input type="checkbox"/>	! Não	RECEITA FEDERAL DO BRASIL	NOVO!!!! Adesão ao Parcelamento RERP - Contribuintes com Débitos em Parcelamento Junto à RFB (CORRIGIDO!!!)		03/05/2022	

O conteúdo da mensagem é exibido, e é possível gerar um arquivo em formato PDF com o teor da mensagem.



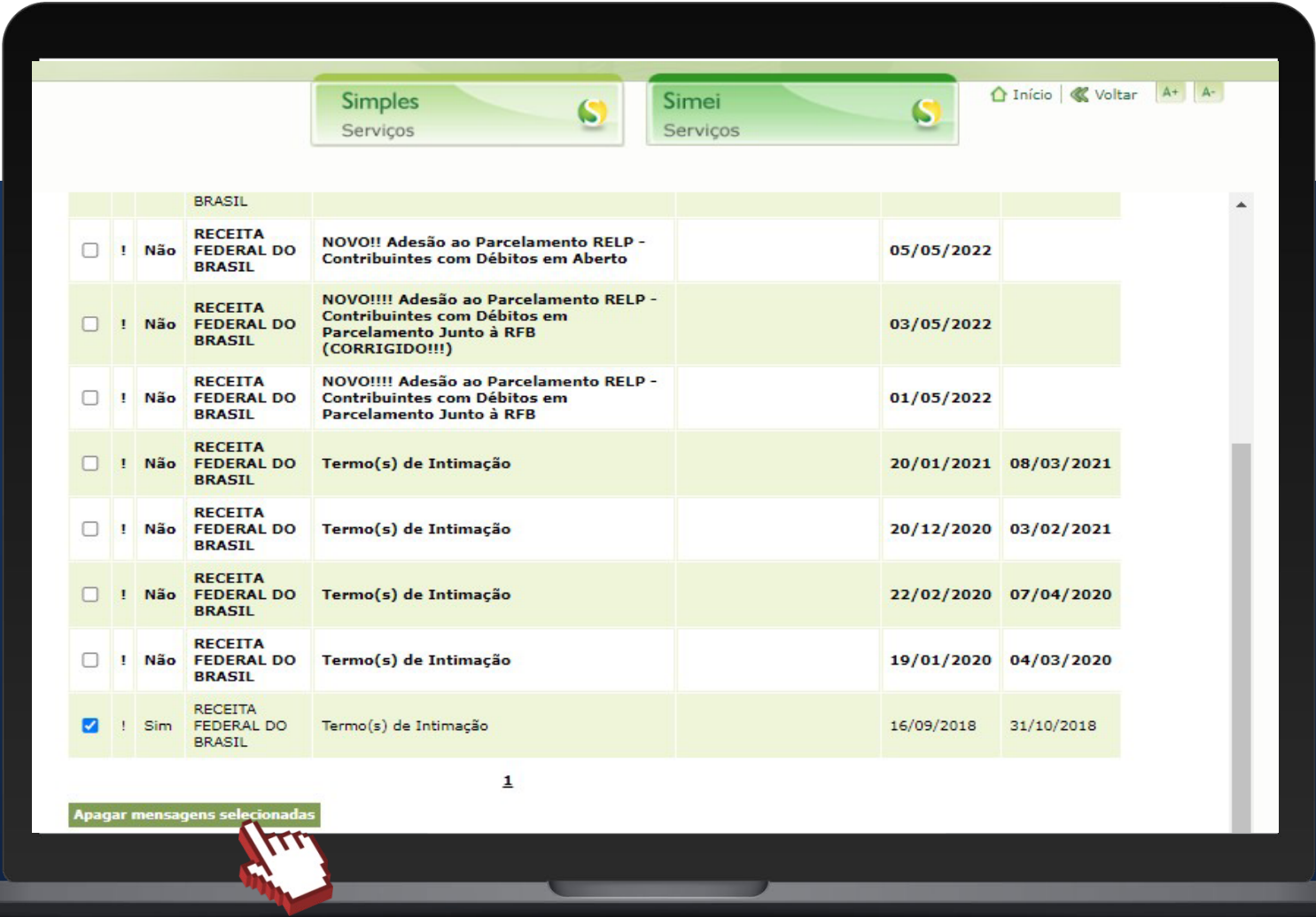
O arquivo PDF pode ser impresso ou salvo na máquina.



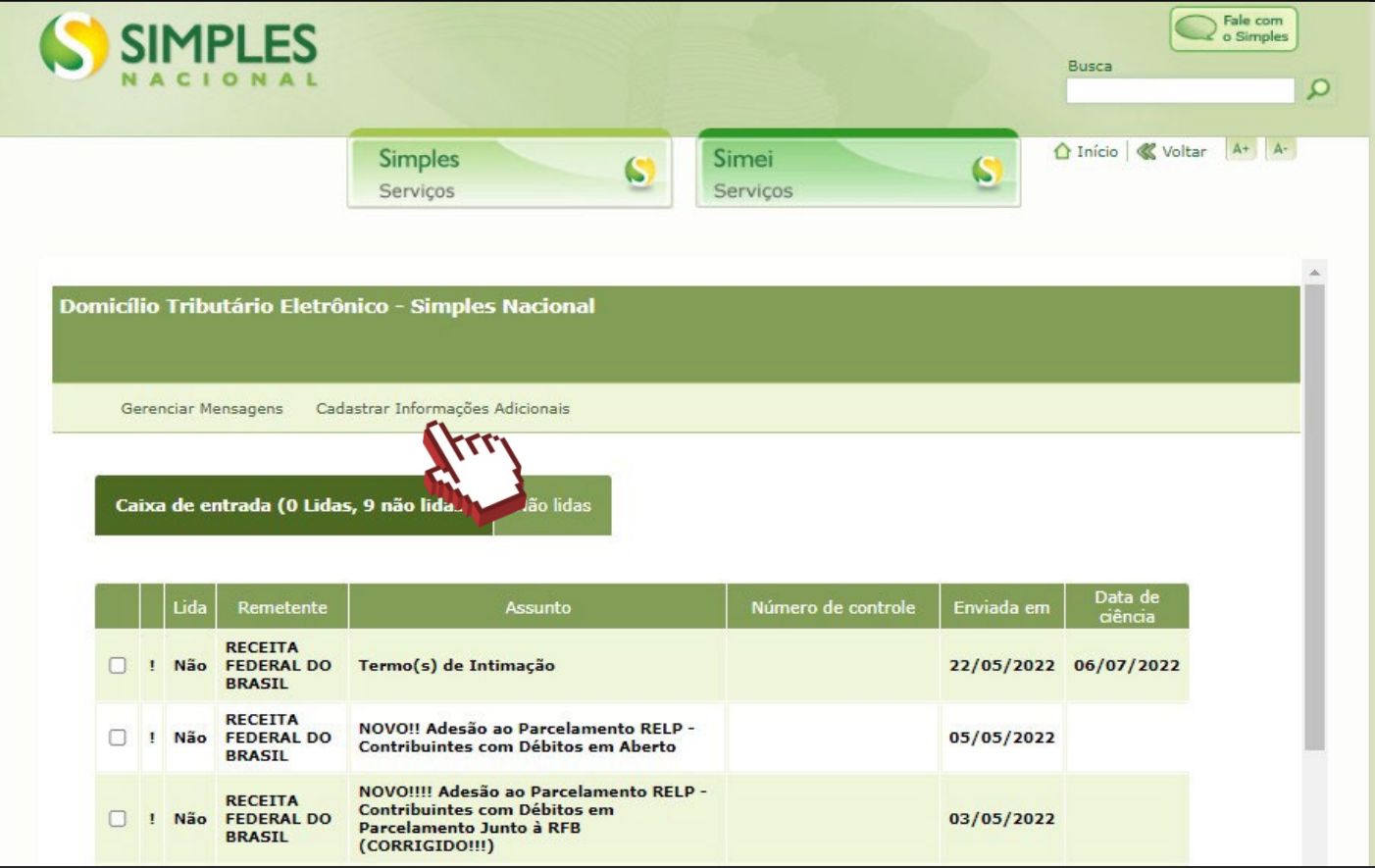
Se desejar apagar mensagens lidas, assinale as mensagens desejadas e clique em “**Apagar mensagens selecionadas**”.

As mensagens apagadas serão excluídas da caixa postal do usuário, e não serão mais exibidas.

Vale ressaltar que mensagens não lidas, não podem ser apagadas.



Através da opção **Cadastrar informações adicionais** é possível cadastrar celular, e-mail e palavra-chave, para recebimento de mensagens por SMS ou por e-mail sobre novas comunicações. É possível cadastrar até três celulares e/ou e-mails. Para cadastrar informações adicionais, clique no item do cabeçalho “**Cadastrar Informações Adicionais**”.

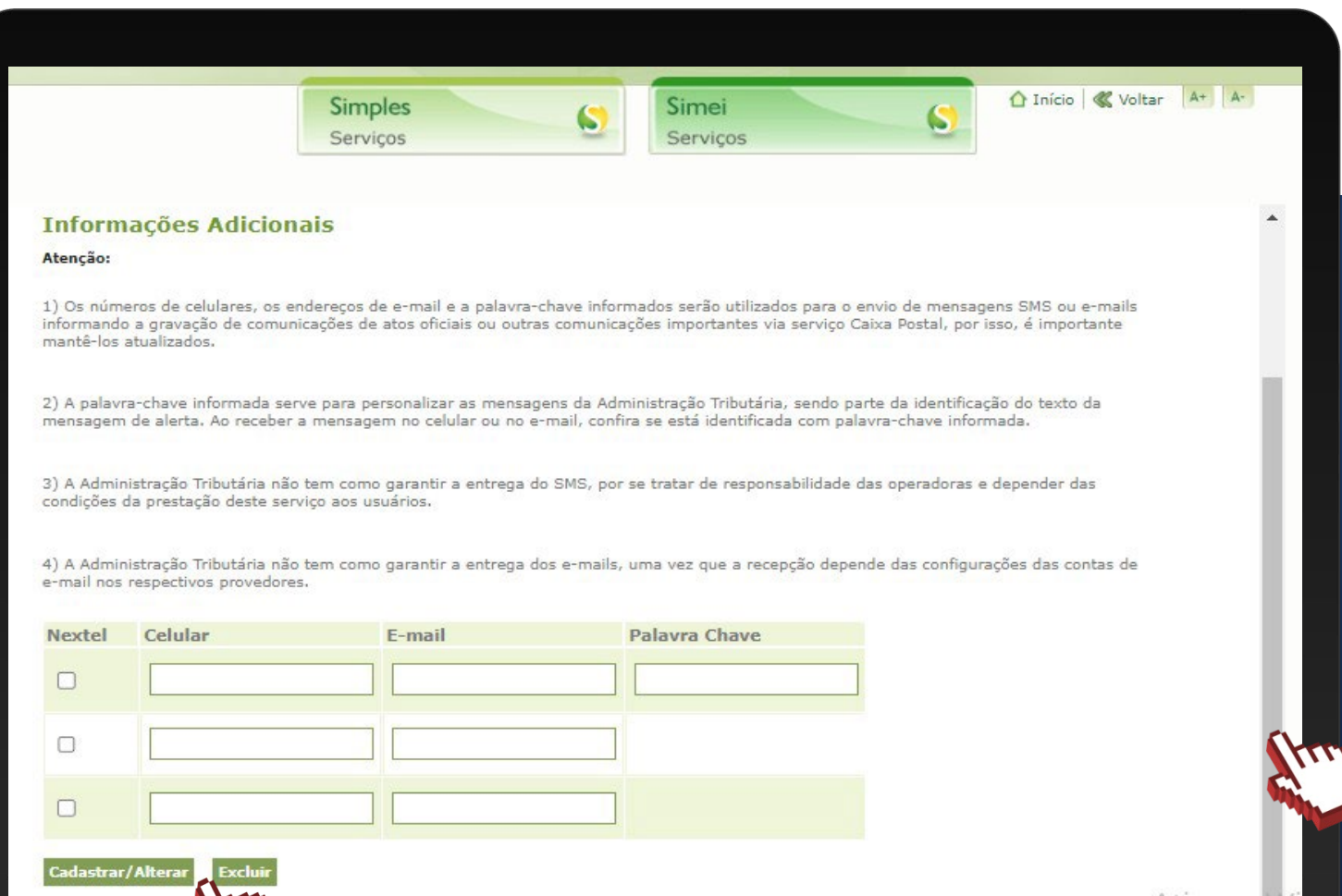


The screenshot displays the 'SIMPLES NACIONAL' website. At the top, there is a search bar and a 'Fale com o Simples' button. Below the header, there are two main navigation buttons: 'Simplex Serviços' and 'Simei Serviços'. The main content area is titled 'Domicílio Tributário Eletrônico - Simples Nacional'. Under this title, there are two links: 'Gerenciar Mensagens' and 'Cadastrar Informações Adicionais'. A red hand cursor icon is pointing at the 'Cadastrar Informações Adicionais' link. Below the links, there is a section titled 'Caixa de entrada (0 Lidas, 9 não lidas)'. This section contains a table with the following data:

	Lida	Remetente	Assunto	Número de controle	Enviada em	Data de ciência
<input type="checkbox"/>	! Não	RECEITA FEDERAL DO BRASIL	Termo(s) de Intimação		22/05/2022	06/07/2022
<input type="checkbox"/>	! Não	RECEITA FEDERAL DO BRASIL	NOVO!! Adesão ao Parcelamento RELP - Contribuintes com Débitos em Aberto		05/05/2022	
<input type="checkbox"/>	! Não	RECEITA FEDERAL DO BRASIL	NOVO!!!! Adesão ao Parcelamento RELP - Contribuintes com Débitos em Parcelamento Junto à RFB (CORRIGIDO!!!)		03/05/2022	

Cadastre os dados desejados e clique no botão **“Cadastrar/Alterar”**.
Para alterar as informações adicionais, digite os dados novamente e clique no botão **“Cadastrar/Alterar”**.

Para excluir as informações adicionais salvas, clique no botão **“Excluir”**.



Simples Serviços **Simei Serviços** [Início](#) [Voltar](#) [A+](#) [A-](#)

Informações Adicionais

Atenção:

- 1) Os números de celulares, os endereços de e-mail e a palavra-chave informados serão utilizados para o envio de mensagens SMS ou e-mails informando a gravação de comunicações de atos oficiais ou outras comunicações importantes via serviço Caixa Postal, por isso, é importante mantê-los atualizados.
- 2) A palavra-chave informada serve para personalizar as mensagens da Administração Tributária, sendo parte da identificação do texto da mensagem de alerta. Ao receber a mensagem no celular ou no e-mail, confira se está identificada com palavra-chave informada.
- 3) A Administração Tributária não tem como garantir a entrega do SMS, por se tratar de responsabilidade das operadoras e depender das condições da prestação deste serviço aos usuários.
- 4) A Administração Tributária não tem como garantir a entrega dos e-mails, uma vez que a recepção depende das configurações das contas de e-mail nos respectivos provedores.

Nextel	Celular	E-mail	Palavra Chave
<input type="checkbox"/>	<input type="text"/>	<input type="text"/>	<input type="text"/>
<input type="checkbox"/>	<input type="text"/>	<input type="text"/>	
<input type="checkbox"/>	<input type="text"/>	<input type="text"/>	

Cadastrar/Alterar **Excluir**



Fale com a gente
pelo Telegram:

- 1 Instale o Telegram
- 2 Busque pelo:
[@Sebrae_RJ](#)
- 3 Siga o nosso canal:
[t.me/sebraerj](#)

Desenvolvido pela
CENTRAL DE RELACIONAMENTO
Sebrae Rio

Capacite-se e decole na
gestão da sua empresa!



Faça sua inscrição:
[loja.rj.sebrae.com.br](#)



WhatsApp:
(21) 96576-7825



A força do empreendedor brasileiro.

     /sebraerj

 Siga o nosso canal do Telegram

 (21) 96576-7825 / 0800 570 0800

loja.rj.sebrae.com.br/loja
www.ouvidoria.sebrae.com.br